

Plateforme e-SSIAD 2023

Guide d'utilisation
Mars 2023

Accès à la plateforme e-SSIAD 2023

Accès à la plateforme e-SSIAD 2023

Présentation générale

- Plateforme e-SSIAD

- Sécurisée

- Dédiée aux services participants au Recueil « système d'information national services de soins infirmiers à domicile » (SI-2SID) 2023

- Accès à la Plateforme e-SSIAD :

- <https://epmsi.atih.sante.fr/ssiad/welcome.do>

Accès à la plateforme e-SSIAD 2023

Page d'atterrissage

Accès au portail de connexion

Se connecter

e-SSIAD

Système d'information national services de soins infirmiers à domicile (SI-2SID)

Pas de session ouverte

Se connecter

Accueil

Plateforme e-SSIAD

Le système d'information national services de soins infirmiers à domicile (SI-2SID) est un recueil d'informations périodique dans les services de soins infirmiers à domicile (SSIAD) et les services polyvalents d'aide et de soins à domicile (SPASAD), dont la mise en œuvre est confiée à l'ATIH pour l'année 2023, à la demande de la DGCS et de la CNSA.

La méthodologie et l'ensemble de la documentation de campagne sont disponibles sur [le site de l'ATIH](#).

Le logiciel RAMSECE-SSIAD est disponible via [ce lien](#).

Le guide de la plateforme e-SSIAD est disponible via [ce lien](#).

Pour la gestion de votre compte utilisateur, consultez ces liens :

- [Page publique - Procédure de gestion des comptes PLAGE, avec tutoriels vidéo](#)
- [Procédure de gestion des comptes PLAGE par les SSIAD](#)

La plateforme e-SSIAD est dédiée aux services participants, et donne accès aux actions suivantes :

- transmission des données.
- commande des tableaux de contrôle.
- validation des données.

Portail e-PASS

Agence technique de l'information sur l'hospitalisation
117 boulevard Marius Vivier Merle
69329 Lyon Cedex 03

Copyright © 2013 ATIH Tous droits réservés | Mentions légales | Version : PROD_FRONT_2023-03-02_12h02_master

atih
AGENCE TECHNIQUE
DE L'INFORMATION
SUR L'HOSPITALISATION

Accès à la plateforme e-SSIAD 2023

Portail de connexion

PasrelSE CONNECTER

Connectez-vous à e-PMSI

Veuillez renseigner votre **identifiant** et votre **mot de passe**.

Identifiant * [Identifiant perdu ?](#)

Mot de passe * [Mot de passe oublié ?](#)

SE CONNECTER

Pas de compte Pasrel ? [Créez un compte](#)
Expiration de mot de passe ? [Changer mon mot de passe](#)
[Documentation de Plage](#)
Accéder aux [données de l'ATIH](#) en accès libre.

e-PMSI

e- PMSI

La plate-forme e-PMSI a été mise en place en avril 2004 pour moderniser le système de remontée et de traitement des données du PMSI et accompagner la réforme de la T2A. e-PMSI recueille et traite :

- les données PMSI des champs MCO, SSR, HAD et Psychiatrie des établissements ex-DG et ex-OQN
- les données des études nationales de coûts des champs MCO, SSR, HAD

Les applications hébergées sur cette plate-forme sont les suivantes :

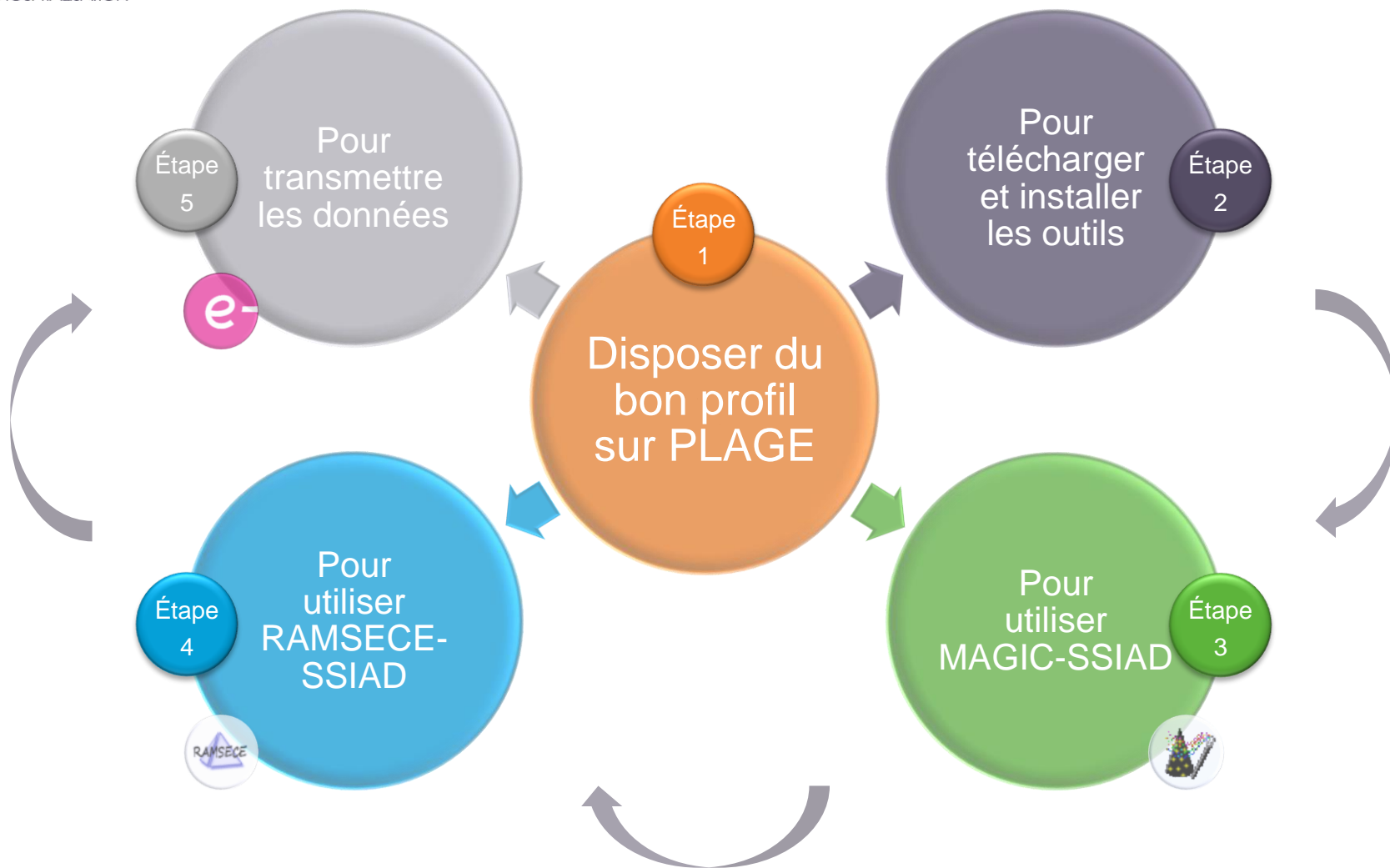
- Mat2a/Ovalide
- Datim
- ENC
- OSCT
- Valco
- Susana
- Sirius

Zone de saisie de l'identifiant et du mot de passe du compte PLAGE

Accès à la plateforme e-SSIAD 2023

Prérequis pour le portail de connexion

1/2



Accès à la plateforme e-SSIAD 2023

Prérequis pour le portail de connexion

2/2

Disposer d'un compte PLAGE avec...

- un profil actif sur le Finess géographique du SSIAD/SPASAD
- ayant le rôle de gestionnaire des fichiers (GF) sur le domaine SSIAD pour ce même SSIAD/SPASAD

Si vous n'avez pas de compte PLAGE...

- il faudra vous rapprocher de votre Administrateur Principal d'Etablissement (APE) et consulter la procédure de gestion des comptes utilisateurs et APE sur PLAGE

Pour les participants à l'enquête TDB ESMS

- votre identifiant PLAGE est identique à celui communiqué dans le cadre des TDBESMS ⇒ au niveau du Finess géographique du SSIAD/SPASAD
- pour modifier votre mot de passe : <https://plage.atih.sante.fr/#/accueil> (onglet PLAGE > section "Mes paramètres" > "Mes paramètres")
- il faudra vous rapprocher de votre APE pour activer sur votre compte PLAGE et le rôle de Gestionnaire des fichiers (GF) sur le domaine SSIAD ⇒ consulter la procédure de gestion des comptes utilisateurs et APE sur PLAGE

Accès à la plateforme e-SSIAD 2023

Portail d'accès aux plateformes



Le portail d'accès aux plateformes
de recueil de l'information médicale

Accueil

Le portail e-PASS est le point d'accès aux plateformes de recueil et de traitement des données médicales et/ou médico-sociales.

PMSI

La plateforme e-PMSI permet le recueil des informations sur l'hospitalisation des établissements de santé. Les applications disponibles sur cette plateforme servent à l'analyse (description et/ou valorisation) des séjours réalisés dans les différents champs PMSI, et au contrôle des valorisations T2A.

ENC EHPAD

La plateforme e-ENC Ehpap est dédiée aux établissements d'hébergement pour personnes âgées dépendantes (Ehpap) qui réalisent les études nationales de coûts mises en place par l'ATIH à la demande de la Direction Générale de la Cohésion sociale (DGCS).

ENC SANITAIRE

La plateforme e-ENC est dédiée aux établissements réalisant les études nationales de coûts à méthodologie commune (ENC) sur les champs médecine chirurgie obstétrique (MCO), soins de suite et de réadaptation (SSR) et hospitalisation à domicile (HAD).

SSIAD

Le système d'information national services de soins infirmiers à domicile (SI-zSID) est un recueil d'informations périodique dans les services de soins infirmiers à domicile (SSIAD) et les services polyvalents d'aide et de soins à domicile (SPASAD), dont la mise en œuvre est confiée à l'ATIH pour l'année 2022, à la demande de la DGCS et de la CNSA.

PH

La plateforme PH est dédiée aux établissements et services médico-sociaux, prenant en charge des personnes en situation de handicap, qui participent à l'expérimentation SERAFIN-PH mise en place par l'ATIH à la demande de la Direction Générale de la Cohésion Sociale (DGCS) et de la Caisse Nationale de Solidarité pour l'Autonomie (CNSA).

Accès à la plateforme e-SSIAD 2023

Portail d'accueil

The screenshot shows the e-SSIAD 2023 portal interface. Annotations with green boxes and arrows highlight key features:

- Finess géographique de l'établissement**: Points to the 'e-SSIAD' dropdown menu in the top right header.
- La documentation**: Points to the 'Le site de l'ATIH' link in the main content area.
- Le logiciel**: Points to the 'ce lien' link for the RAMSECE-SSIAD software.
- Les actions possibles**: Points to the left-hand navigation menu, which includes:
 - Accueil
 - Action
 - Documentation de la campagne
 - Agora
 - Plage
 - Administration

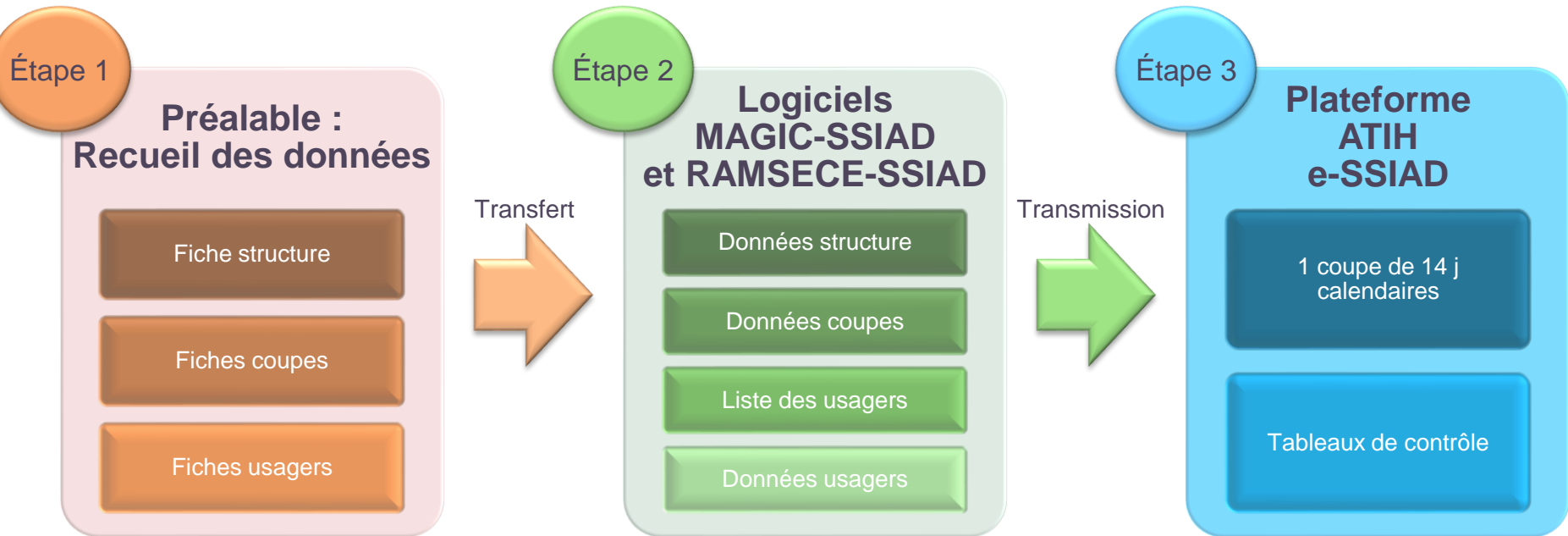
The portal content includes a welcome message, a description of the SI-2SID system, and a list of actions available to participants.

Effectuer une transmission
des données
Générer les résultats

Effectuer une transmission

Données : de la collecte au dépôt des données

○ Processus de recueil et de transmission pour chaque coupe :



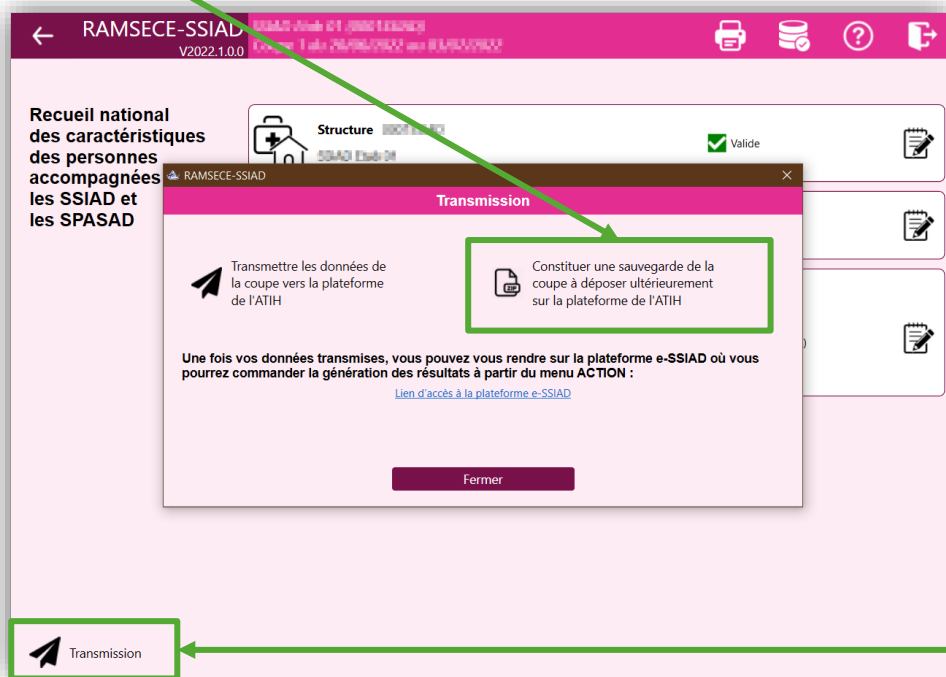
Doc qui vous accompagne :

Manuel utilisateur MAGIC-SSIAD, Manuel utilisateur RAMSECE-SSIAD, Guide de la plateforme e-SSIAD

Effectuer une transmission

Préalable avant dépôt

- Lorsque vous avez terminé la saisie de vos données dans **RAMSECE-SSIAD**, vous pouvez créer **une archive**
- Sous RAMSECE-SSIAD, cliquez sur le bouton **TRANSMISSION**, puis cliquez sur le bouton **Constituer une sauvegarde de la coupe** :



Effectuer une transmission

Menu « Action » : dépôt des données de la coupe

The screenshot shows the 'Plateforme e-SSIAD Année 2023 Coupe 1' interface. On the left is a dark purple sidebar menu with the following items: Accueil, Action, 2022, 2023 (highlighted with a green circle), Coupe 1, Télécharger le securepass, Documentation de la campagne, Agora, Plage, and Administration. The main content area is titled 'Etab tests ESMS oo (ooooSSIAD)' and contains a table with the following data:

Etats et transmission des données	
Etat du fichier Ramsece SSIAD :	Absent <input type="button" value="Choisir un fichier"/> Aucun fichier choisi
Etat du traitement :	Jamais réalisé
Etat de validation Ssiad :	Non valide
Etat de validation Référent :	Non valide
Date de dernière validation référent :	
Fin de participation (décision d'un référent) :	Non

At the bottom of the main content area is a button labeled 'Transmettre' (highlighted with a green circle). Below the '2023' menu item is a link 'Coupe 1'. Below the 'Transmettre' button is a link 'Commande de traitement'.

1. Sélectionner la périodicité du recueil concerné

2. Rechercher l'archive RAMSECE-SSIAD dans vos répertoires

3. Cliquer sur le bouton « Transmettre »

Générer les résultats

Menu « Action » : Génération des TDC

Accueil	Etab tests ESMS ou SSIAD
Action	Etats et transmission des données
2022	Etat du fichier Ramsece SSIAD : ✓ Disponible
2023	<input type="button" value="Choisir un fichier"/> Aucun fichier choisi <input type="button" value="Transmettre"/>
Coupe 1	Date de dernière mise à jour : 2023-03-01 11:00:27.0
Télécharger le securepass	Etat du traitement : ✓ Réalisé avec succès
Documentation de la campagne	Date du dernier traitement réalisé : 2023-03-01 11:00:32.0
Agora	Date du dernier traitement réussi : 2023-03-01 11:00:32.0
Plage	Etat de validation Ssiad : Non validé
Administration	Etat de validation Référent : Non validé

Une fois que l'archive RAMSECE-SSIAD est transmise, les tableaux de contrôle (TDC) sont générés de manière automatique. Quand l'état du traitement passe de « En cours » à « Réalisé avec succès », le SSIAD/SPASAD peut visualiser les TDC.

Générer les résultats

Mise à jour des modifications des TDC

1/2

Accueil >

Action >

2022

2023

Coupe 1

Télécharger le securepass

Documentation de la campagne >

Agora >

Plage >

Administration >

Etab tests **SSIAS ou (seu)SSIASI**

Etats et transmission des données

Etat du fichier Ramsece SSIAD :

✓ Disponible

Choisir un fichier

Aucun fichier choisi

Transmettre

Date de dernière mise à jour :

2023-03-01 11:00:27.0

Etat du traitement :

✓ Réalisé avec succès

Date du dernier traitement réalisé :

2023-03-01 11:00:32.0

Date du dernier traitement réussi :

2023-03-01 11:00:32.0

Etat de validation Ssiad :

Non validé

Etat de validation Référent :

Non validé

Date de dernière validation référent :

Fin de participation (décision d'un référent) :

Non

Commande de traitement

Commander la génération des résultats

(vous serez averti par mail lorsque le traitement sera terminé)

Lorsqu'il y a des modifications de TDC et que le SSIAD/SPASAD a déjà déposé le fichier Ramsece-SSIAD, il suffit de cliquer sur « Générer les résultats » pour accéder aux nouveaux TDC.

Générer les résultats

Mise à jour des modifications des TDC

2/2

Accueil	>	Etab tests ESMS au Centre SSIAD
Action	>	Etats et transmission des données
2022		
2023		
Coupe 1		
Télécharger le securepass		
Documentation de la campagne	>	
Agora	>	
Plage	>	
Administration	>	

Etat du fichier Ramsece SSIAD :	✓ Disponible	Choisir un fichier	Aucun fichier choisi	Transmettre
Date de dernière mise à jour :	2023-03-01 11:00:27.0			
Etat du traitement :	En cours			
Date du dernier traitement réalisé :	2023-03-01 11:00:32.0			
Date du dernier traitement réussi :	2023-03-01 11:00:32.0			
Etat de validation Ssiad :	Non validé			
Etat de validation Référent :	Non validé			

Attendre que le traitement soit réalisé avec succès

Tableaux de contrôles

Tableaux de contrôles

Phase d'autocontrôle par le SSIAD/SPASAD

- Le SSIAD / SPASAD doit réaliser une phase d'autocontrôle sur les données transmises :
 - Prendre connaissance du [Guide des Tableaux de Contrôles \(TDC\)](#)
 - Télécharger l'ensemble des tableaux et des documents
 - Corriger les erreurs et vérifier les atypies

Tableaux de contrôles

Phase d'autocontrôle par le SSIAD/SPASAD

Commande de traitement

Commander la génération des résultats

(vous serez averti par mail lorsque le traitement sera terminé)

RESULTATS générés le 2023-03-01 11:00:32.0

Guide de lecture des TDC

Télécharger les tableaux de contrôle

RUBRIQUE 1 : Contrôle sur les données du SSIAD/SPASAD

Doc 1: Tableaux de contrôle sur les données de la structure, des intervenants et des usagers

Actions

Validation par SSIAD

Liens

Voir l'historique des actions

Lien permettant de télécharger le guide de lecture des tableaux de contrôle

Lien permettant de télécharger l'ensemble des documents

Lien permettant de visualiser l'ensemble des actions réalisées par la structure

Validation des données par le SSIAD

Validation des données par le SSIAD

- Après la phase d'autocontrôle, le SSIAD/SPASAD doit valider ses données afin que ces dernières soient consultables par l'ATIH.

Validation des données par le SSIAD

- Après la phase d'autocontrôle, le SSIAD/SPASAD doit valider ses données afin que ces dernières soient consultables par l'ATIH.

Commande de traitement

Commander la génération des résultats

(vous serez averti par mail lorsque le traitement sera terminé)

RESULTATS générés le 2023-03-01 11:00:32.0

[Guide de lecture des TDC](#)

[Télécharger les tableaux de contrôle](#)

RUBRIQUE 1 : Contrôle sur les données du SSIAD/SPASAD

[Doc 1: Tableaux de contrôle sur les données de la structure, des intervenants et des usagers](#)

Actions

Validation par SSIAD

Validation des données

Liens

[Voir l'historique des actions](#)

Validation des données par le SSIAD

Système d'information national services de soins infirmiers à domicile (SI-2SID)

e-SSIAD
 Carine (ADMINISTRATEUR)
 Se déconnecter
[Accueil](#) > SSIAD [Menu](#)

Bienvenue sur la plateforme e-SSIAD

Plateforme e-SSIAD

Action Validation par SSIAD effectuée.

Continuer

Accueil >

Action >

Documentation de la campagne >

Agora >

Plage >

Administration >

Portail PASS

Agence technique de l'information sur l'hospitalisation
 117 boulevard Marius Vivier Merle
 69329 Lyon Cedex 03
Copyright © 2013 ATIH Tous droits réservés | Mentions légales | Version : PROD_2022-06-22_17-48_all_prod

AGENCE TECHNIQUE
DE L'INFORMATION
SUR L'HOSPITALISATION

Dévalidation des données par le SSIAD

Dévalidation des données par le SSIAD

- Afin de pouvoir procéder à des modifications, le SSIAD/SPASAD peut dévalider ses données

Commande de traitement

Impossible de commander les traitements. Les données du trimestre sont en état "Validées" (Action SSIAD ou référent). Merci de dévalider les données ou demander un descellement.

RESULTATS générés le 2023-03-01 11:00:32.0

[Guide de lecture des TDC](#)

[Télécharger les tableaux de contrôle](#)

RUBRIQUE 1 : Contrôle sur les données du SSIAD/SPASAD

[Doc 1: Tableaux de contrôle sur les données de la structure, des intervenants et des usagers](#)

Actions

Dévalidation par SSIAD

Dévalidation des
données

Liens

[Voir l'historique des actions](#)

Dévalidation des données par le SSIAD

Système d'information national services de soins infirmiers à domicile (SI-2SID)

e-SSIAD
 Carine (ADMIN) Inloged
 Se déconnecter
[Accueil](#) > SSIAD [Menu](#)

Bienvenue sur la plateforme e-SSIAD

Plateforme e-SSIAD

Action Dévalidation par SSIAD effectuée.

Continuer

Accueil >

Action >

Documentation de la campagne >

Agora >

Plage >

Administration >

Portail PASS

Agence technique de l'information sur l'hospitalisation
 117 boulevard Marius Vivier Merle
 69329 Lyon Cedex 03
Copyright © 2013 ATIH Tous droits réservés | Mentions légales | Version : PROD_2022-06-22_17-48_all_prod

AGENCE TECHNIQUE
DE L'INFORMATION
SUR L'HOSPITALISATION

Merci de votre participation

**Agence technique de l'information
sur l'hospitalisation**

117, bd Marius Vivier Merle 69329 Lyon cedex 03

Téléphone : 04 37 91 33 10

Fax : 04 37 91 33 67

www.atih.sante.fr

support@atih.sante.fr